CAMPIONATI D'ELITE - SERIE "A" - SERIE "B" - FEMMINILE - U19

STAGIONE SPORTIVA 2006-07

DATI & GRAFICI STATISTICI

A cura del Centro Studi della Commissione Nazionale Arbitri della FIR

FIR - Federazione Italiana Rugby - Stadio Olimpico - Curva Nord, 117 - 00194 ROMA
Segreteria C.N.Ar. - tel. 06.45213138 - fax 06.45213185 - e-mail cnar@federugby.it

MEDIA C.P. & C.L.

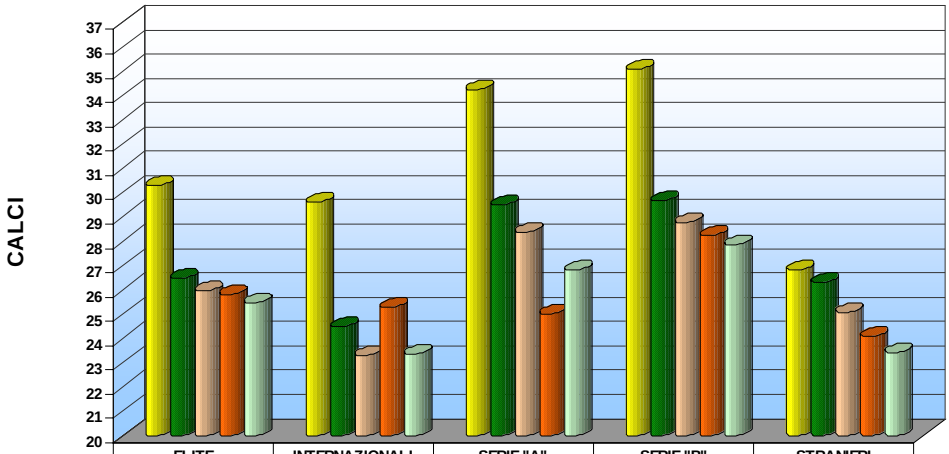

	ELITE	INTERNAZIONALI	SERIE "A"	SERIE "B"	STRANIERI
2002-03	30,29	29,59	34,23	35,06	26,80
2003-04	26,46	24,47	29,49	29,65	26,30
2004-05	25,95	23,29	28,37	28,77	25,06
2005-06	25,80	25,27	25,01	28,23	24,08
2006-07	25,48	23,35	26,80	27,87	23,41

CATEGORIA

MEDIA C.P. & C.L. ARBITRI D'ELITE

CONFRONTO TRA LE STAGIONI SPORTIVE 2002/03 (88 GARE) - 2003/04 (97 GARE) - 2004/05 (92 GARE) - 2005/06 (143 GARE) - 2006/07 (112 GARE)

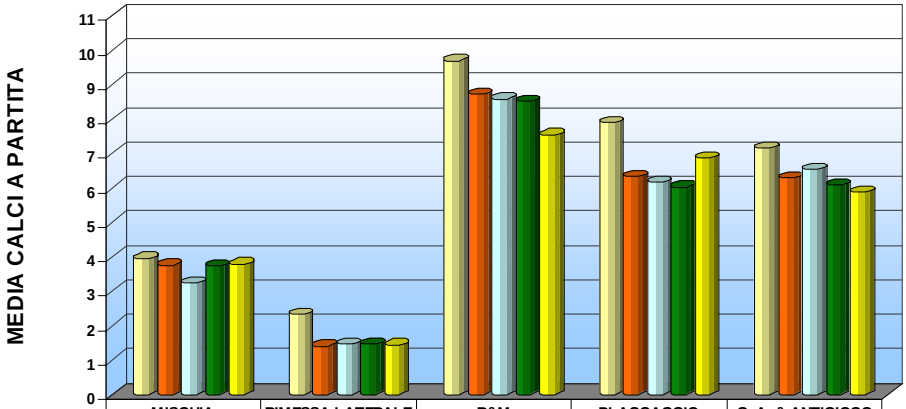

	MISCHIA	RIMESSA LATERALE	R&M	PLACCAGGIO	G. A. & ANTIGIOCO
2002-03	3,95	2,32	9,69	7,89	7,14
2003-04	3,75	1,40	8,71	6,32	6,28
2004-05	3,23	1,45	8,58	6,16	6,53
2005-06	3,73	1,45	8,52	6,02	6,08
2006-07	3,78	1,43	7,54	6,87	5,87

COMPONENTI CHIAVE

MEDIA C.P. & C.L. ARBITRI INTERNAZIONALI

CONFRONTO TRA LE STAGIONI SPORTIVE 2002/03 (42 GARE) - 2003/04 (19 GARE) - 2004/05 (17 GARE) - 2005/06 (26 GARE) - 2006/07 (17 GARE)

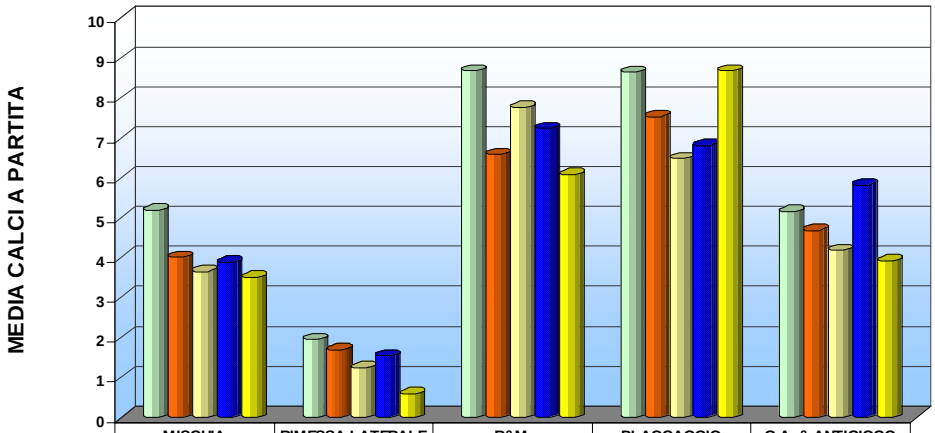

	MISCHIA	RIMESSA LATERALE	R&M	PLACCAGGIO	G.A. & ANTIGIOCO
2002-03	5,18	1,95	8,67	8,64	5,15
2003-04	4,00	1,68	6,58	7,53	4,68
2004-05	3,65	1,24	7,76	6,47	4,18
2005-06	3,88	1,54	7,23	6,81	5,81
2006-07	3,50	0,58	6,08	8,67	3,91

COMPONENTI CHIAVE

MEDIA C.P. & C.L. ARBITRI SERIE "A"

CONFRONTO TRA LE STAGIONI SPORTIVE 2002/03 (96 GARE) - 2003/04 (106 GARE) - 2004/05 (115 GARE) - 2005/06 (78 GARE) - 2006/07 (100 GARE)

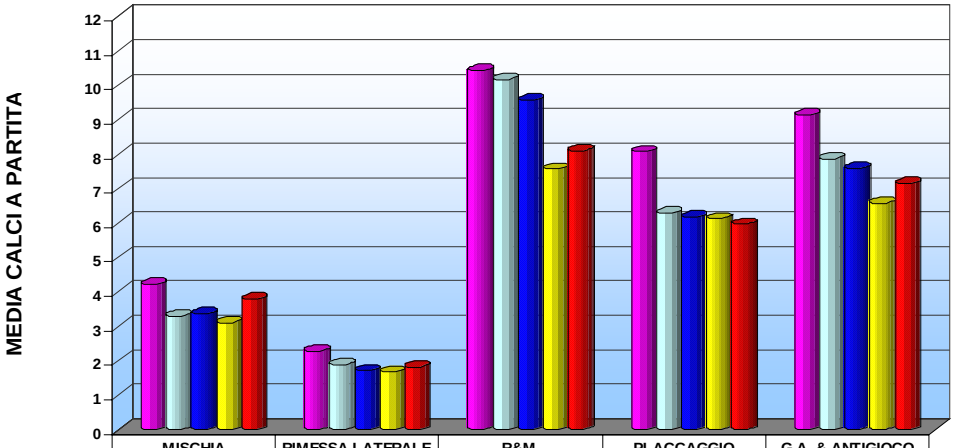

	MISCHIA	RIMESSA LATERALE	R&M	PLACCAGGIO	G.A. & ANTIGIOCO
2002-03	4,22	2,28	10,42	8,07	9,14
2003-04	3,29	1,89	10,17	6,28	7,86
2004-05	3,35	1,70	9,57	6,17	7,58
2005-06	3,10	1,67	7,56	6,12	6,57
2006-07	3,79	1,81	8,10	5,96	7,14

COMPONENTI CHIAVE

MEDIA C.P. & CL ARBITRI SERIE "B"

CONFRONTO TRA LE STAGIONI SPORTIVE 2002/03 (104 GARE) - 2003/04 (149 GARE) - 2004/05 (115 GARE) - 2005/06 (145 GARE) - 2006/07(156 GARE)

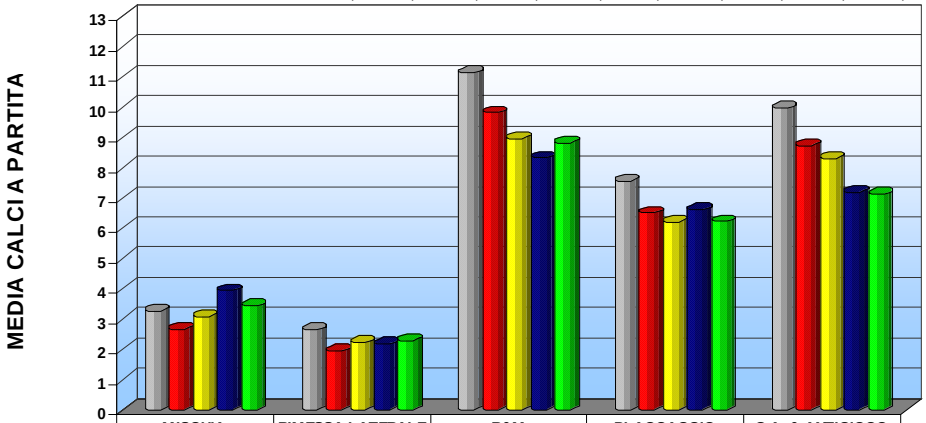

	MISCHIA	RIMESSA LATERALE	R&M	PLACCAGGIO	G.A. & ANTIGIOCO
2002-03	3,27	2,65	11,14	7,56	9,97
2003-04	2,66	1,95	9,82	6,50	8,72
2004-05	3,08	2,23	8,96	6,20	8,30
2005-06	3,94	2,18	8,31	6,61	7,18
2006-07	3,44	2,29	8,81	6,21	7,12

COMPONENTI CHIAVE

MEDIA C.P. & C.L. ARBITRI STRANIERI

CONFRONTO TRA LE STAGIONI 2002/03 (62 GARE) - 2003/04 (47 GARE) - 2004/05 (33 GARE) - 2005/06 (38 GARE) - 2006/07 (17 GARE)

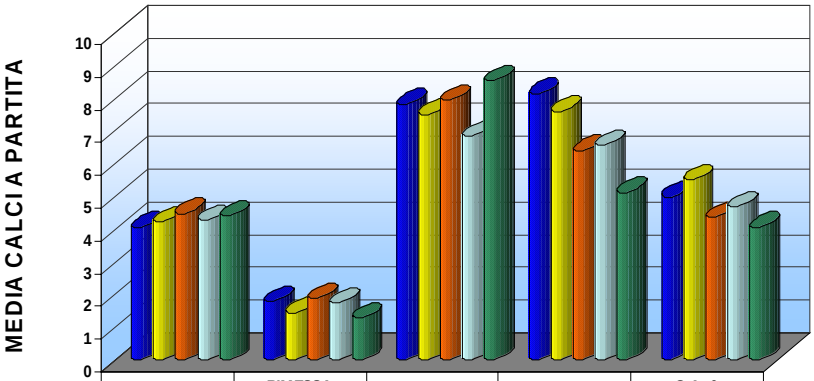

	MISCHIA	RIMESSA LATERALE	R&M	PLACCAGGIO	G.A. & ANTIGIOCO
2002-03	4,05	1,80	7,82	8,14	4,98
2003-04	4,23	1,45	7,51	7,60	5,51
2004-05	4,48	1,88	7,94	6,39	4,36
2005-06	4,26	1,74	6,84	6,55	4,69
20006-07	4,41	1,29	8,53	5,12	4,05

COMPONENTI CHIAVE

RIEPILOGO C.P. & C.L. STAGIONE SPORTIVA 2004-2005

CATEGORIA	Mischia							Rimessa Laterale											R&M					Placcaggio					Gioco Aperto						TOT.
	1	2	3	4	5	6	T	1	2	3	4	5	6	7	8	9	10	T	1	2	3	4	T	1	2	3	4	T	1	2	3	4	5	T	
ELITE	58	40	74	94	12	19	297	43	5	4	20	12	10	0	22	9	8	133	68	187	212	322	789	149	227	105	86	567	79	106	89	208	119	601	2387
INTERNAZ.	14	4	13	22	2	7	62	2	1	2	4	2	4	1	2	1	2	21	10	23	40	59	132	22	47	34	7	110	9	11	14	23	14	71	396
SERIE "A"	83	60	89	92	16	45	385	28	15	9	39	28	16	2	29	8	22	196	96	261	301	442	1100	186	302	121	100	709	160	118	165	244	185	872	3262
SERIE "B"	47	76	84	69	17	61	354	32	21	9	48	32	37	6	25	15	32	257	77	221	300	432	1030	178	314	112	109	713	155	152	215	232	201	955	3309
STRANIERI	44	15	29	38	4	18	148	16	2	3	9	14	2	1	7	2	6	62	37	54	67	104	262	62	81	55	13	211	28	21	27	34	34	144	827

TOT. PART. VISION.	92
TOT. PART. CONSID.	17
TOT. PART. CONSID.	115
TOT. PART. CONS.	115
TOT. PART. VISION.	33

Mischia: Crollate/Stappate, Fuorigioco, Legature non corrette, Spinta anticipata, Introduzione ritardata, Introduzione storta

Rimessa Laterale: Falli sul saltatore in aria, Saltatore tenuto, Cariche, Fuorigioco, Corridoio non corretto, Alzato in anticipo, Braccio interno, N. giocatori allineati, Non rispetto dei 5 m., Ritardo

R&M: Crollate, Mani, Aggiungersi non correttamente, Fuorigioco

Placcaggio: Impedito rilascio del pallone, Pallone non liberato, Giocatori non in piedi, Aggiungersi non correttamente

Gioco Aperto: Ostruzioni, Placcaggi illegali, Fuorigioco, Antigioco, Non rispetto dei 10 m.

RIEPILOGO C.P. & C.L. STAGIONE SPORTIVA 2005-2006

CATEGORIA	Mischia							Rimessa Laterale											R&M					Placcaggio					G. A.				Antigioco				TOT.
	1	2	3	4	5	6	T	1	2	3	4	5	6	7	8	9	10	T	1	2	3	4	T	1	2	3	4	T	1	2	3	T		4	5	T	
ELITE	160	66	127	121	16	43	533	49	10	13	22	31	13	1	31	11	26	207	111	290	365	453	1219	249	369	145	98	861	116	127	159	402	175	273	19	467	3689
INTERNAZ.	8	7	10	15	1	8	49	1	2	2	3	4	1	0	1	2	6	22	12	24	24	29	89	28	35	26	18	107	22	3	18	43	18	11	7	36	346
SERIE "A"	49	36	70	50	11	26	242	23	10	7	20	18	11	6	14	4	17	130	35	146	195	214	590	113	222	79	63	477	108	100	100	308	86	109	9	204	1951
SERIE "B"	77	108	132	133	28	94	572	37	20	29	62	32	28	4	46	17	41	316	86	282	377	460	1205	213	422	182	141	958	170	232	225	627	177	208	30	415	4093
STRANIERI	55	15	31	33	9	19	162	5	3	4	9	9	9	4	9	3	11	66	27	63	66	104	260	80	80	67	22	249	40	17	31	88	34	49	7	90	915

TOT. PART. VISION.	143
TOT. PART. CONSID.	14
TOT. PART. VISION.	78
TOT. PART. CONS.	145
TOT. PART. CONSID.	38

Mischia: Crollate/Stappate, Fuorigioco, Legature non corrette, Spinta anticipata, Introduzione ritardata, Introduzione storta

Rimessa Laterale: Falli sul saltatore in aria, Saltatore tenuto, Cariche, Fuorigioco, Corridoio non corretto, Alzato in anticipo, Braccio interno, N. giocatori allineati, Non rispetto dei 5 m., Ritardo

R&M: Crollate, Mani, Aggiungersi non correttamente, Fuorigioco

Placcaggio: Impedito rilascio del pallone, Pallone non liberato, Giocatori non in piedi, Aggiungersi non correttamente

G. A.: Ostruzioni, Fuorigioco, Non rispetto dei 10 m.

Antigioco: Placcaggi illegali, Antigioco, Altro

RIEPILOGO C.P. & C.L. STAGIONE SPORTIVA 2006-2007

CATEGORIA	Mischia							Rimessa Laterale											R&M					Placcaggio					G. A.				Antigioco				TOT.
	1	2	3	4	5	6	T	1	2	3	4	5	6	7	8	9	10	T	1	2	3	4	T	1	2	3	4	T	1	2	3	T		4	5	T	
ELITE	108	41	63	153	27	31	423	61	8	8	19	15	6	1	14	4	24	160	67	232	249	297	845	186	342	159	82	769	90	83	99	272	155	199	31	385	2854
INTERNAZ.	6	2	1	11	4	9	33	1	0	0	1	1	1	0	0	0	0	4	5	12	18	15	50	20	35	12	15	82	2	8	4	14	8	14	0	22	205
SERIE "A"	80	52	87	100	17	43	379	27	18	17	27	19	19	5	17	12	20	181	63	224	242	281	810	140	260	112	84	596	107	133	102	342	148	187	37	372	2680
SERIE "B"	80	79	133	140	32	73	537	49	14	18	64	54	43	15	30	28	42	357	101	341	426	507	1375	199	435	170	164	968	185	240	212	637	189	219	66	474	4348
STRANIERI	20	7	18	21	2	7	75	4	0	3	2	4	1	0	5	1	2	22	14	33	37	61	145	34	32	17	4	87	14	6	10	30	13	26	0	39	398

TOT. PART. VISION.	112
TOT. PART. CONSID.	9
TOT. PART. VISION.	100
TOT. PART. VISION.	156
TOT. PART. CONSID.	17

Mischia: Crollate/Stappate, Fuorigioco, Legature non corrette, Spinta anticipata, Introduzione ritardata, Introduzione storta

Rimessa Laterale: Falli sul saltatore in aria, Saltatore tenuto, Cariche, Fuorigioco, Corridoio non corretto, Alzato in anticipo, Braccio interno, N. giocatori allineati, Non rispetto dei 5 m., Ritardo

R&M: Crollate, Mani, Aggiungersi non correttamente, Fuorigioco

Placcaggio: Impedito rilascio del pallone, Pallone non liberato, Giocatori non in piedi, Aggiungersi non correttamente

G. A.: Ostruzioni, Fuorigioco, Non rispetto dei 10 m.

Antigioco: Placcaggi illegali, Antigioco, Altro

RIEPILOGO MEDIA C.P. & C.L. - 2006/07

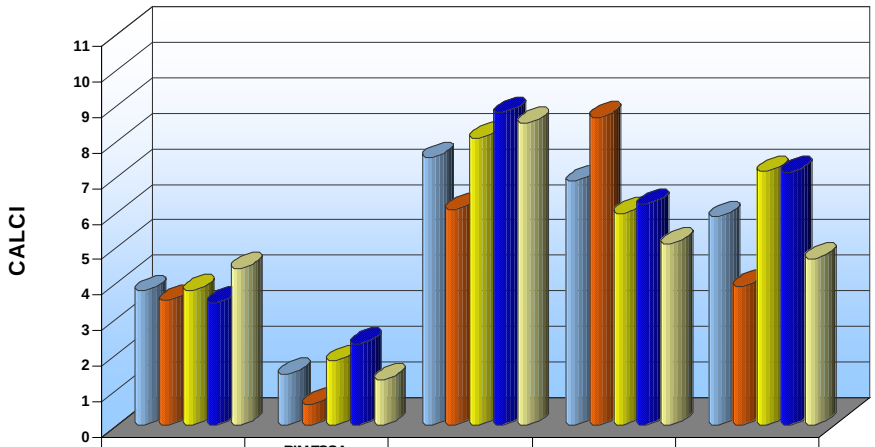

	MISCHIA	RIMESSA LATERALE	R&M	PLACCAGGIO	G.A. & ANTIGIOCO
ELITE	3,78	1,43	7,54	6,87	5,87
INTERNAZIONALI	3,50	0,58	6,08	8,67	3,91
SERIE "A"	3,79	1,81	8,10	5,96	7,14
SERIE "B"	3,44	2,29	8,81	6,21	7,12
STRANIERI	4,41	1,29	8,53	5,12	4,69

FASI DI GIOCO

MEDIA C.P. & C.L. IN GIOCO APERTO E NELL'ANTIGIOCO - 2006/07

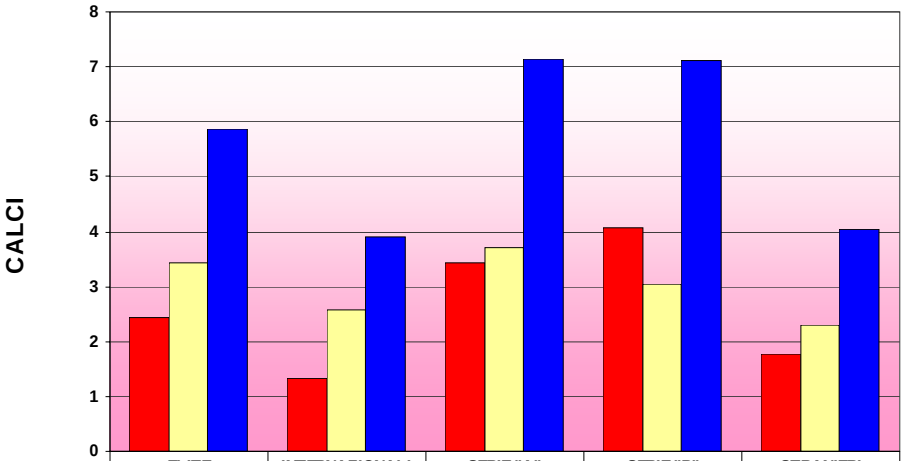

	ELITE	INTERNAZIONALI	SERIE "A"	SERIE "B"	STRANIERI
GIOCO APERTO	2,43	1,33	3,42	4,08	1,76
ANTIGIOCO	3,44	2,58	3,72	3,04	2,29
TOTALE	5,87	3,91	7,14	7,12	4,05

CATEGORIA

MEDIA C.P. & C.L. GIOCO APERTO & ANTIGIOCO

CONFRONTO TRA LE STAGIONI 2005/06 - 2006/07

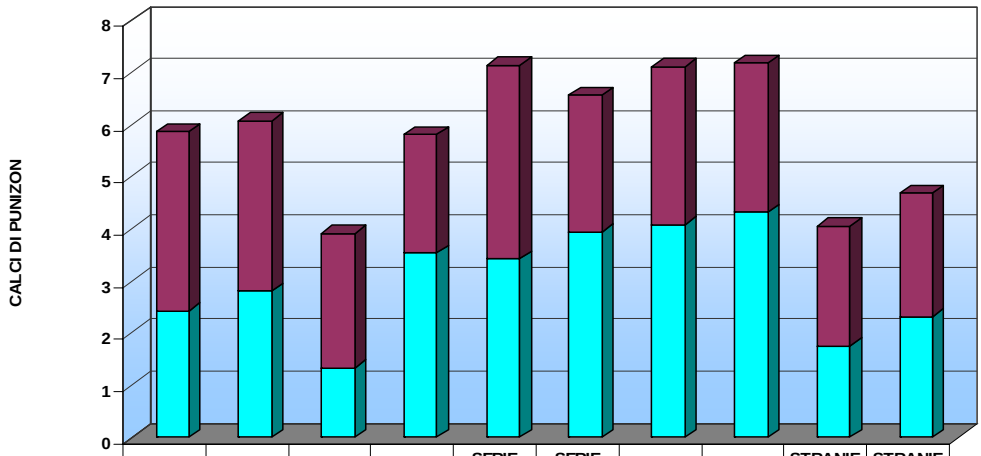

	ELITE 2005/06	ELITE 2006/07	INT. 2005/06	INT. 2006/07	SERIE "A" 2005/06	SERIE "A" 2006/07	SERIE "B" 2005/06	SERIE "B" 2006/07	STRANIERI 2005/06	STRANIERI 2006/07
ANTIGIOCO	3,44	3,27	2,58	2,27	3,72	2,62	3,04	2,86	2,29	2,37
GIOCO APERTO	2,43	2,81	1,33	3,54	3,42	3,95	4,08	4,32	1,76	2,32

CATEGORIA

PERCENTUALE C.P. & C.L. SUL TOTALE DI QUELLI ASSEGNATI IN GIOCO APERTO E NELL'ANTIGIOCO - 2006/07

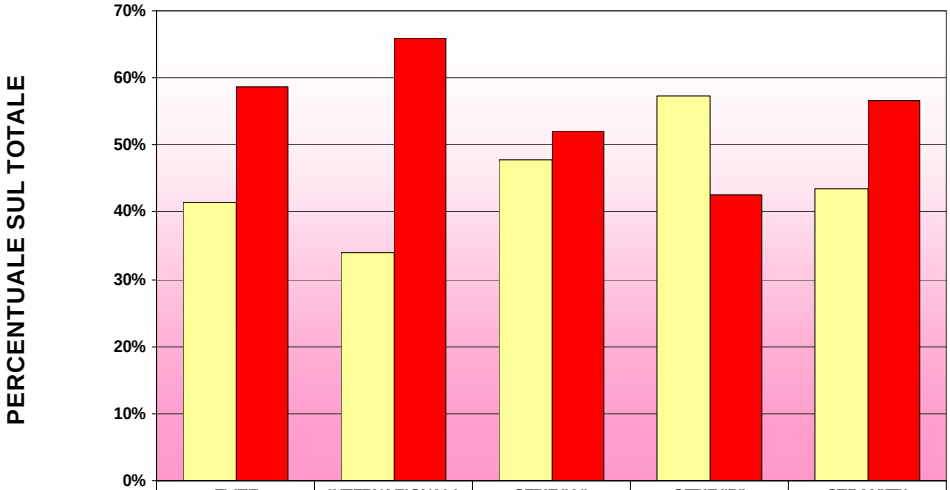

	ELITE	INTERNAZIONALI	SERIE "A"	SERIE "B"	STRANIERI
GIOCO APERTO	41,40%	34,00%	47,90%	57,30%	43,45%
ANTIGIOCO	58,60%	66,00%	52,10%	42,70%	56,55%

CATEGORIA

ARBITRI D'ELITE

PERCENTUALE DEI CALCI NELLE VARIE FASI DI GIOCO RISPETTO AL TOTALE

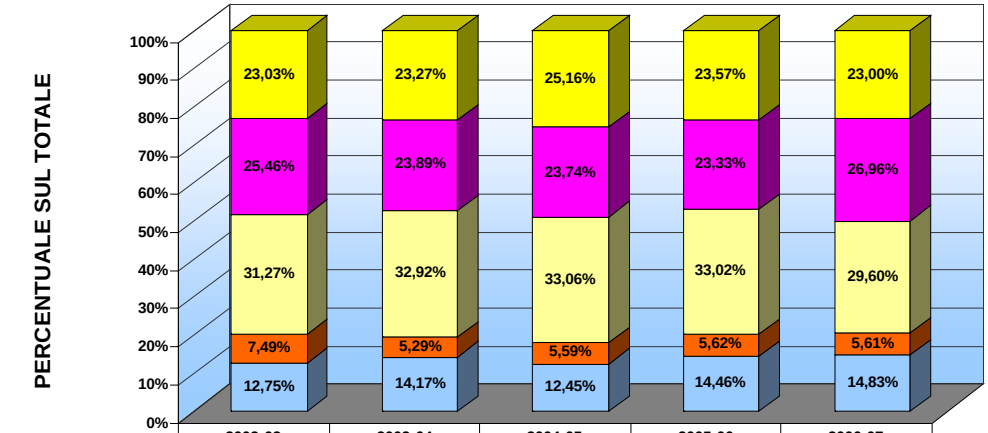

	2002-03	2003-04	2004-05	2005-06	2006-07
G.A. & ANTIGIOCO	23,03%	23,27%	25,16%	23,57%	23,00%
PLACCAGGIO	25,46%	23,89%	23,74%	23,33%	26,96%
R&M	31,27%	32,92%	33,06%	33,02%	29,60%
RIMESSA LATERALE	7,49%	5,29%	5,59%	5,62%	5,61%
MISCHIA	12,75%	14,17%	12,45%	14,46%	14,83%

STAGIONE SPORTIVA

ARBITRI INTERNAZIONALI

PERCENTUALE DEI CALCI NELLE VARIE FASI DI GIOCO RISPETTO AL TOTALE

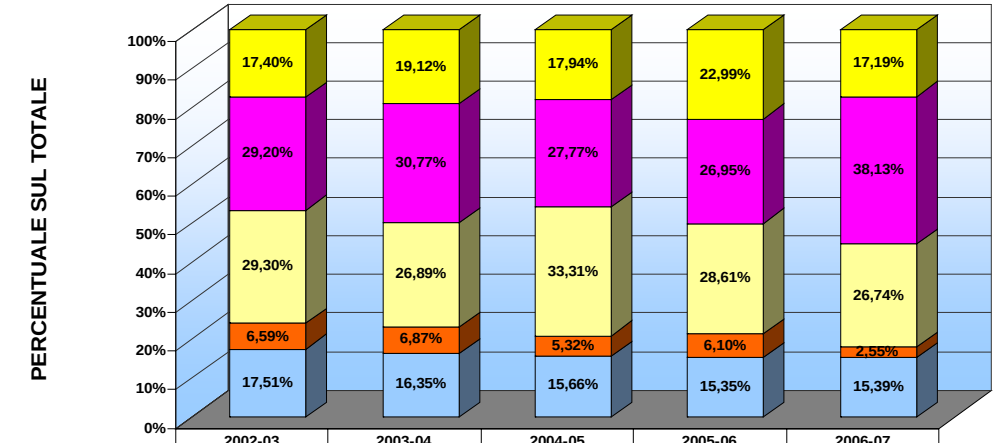

	2002-03	2003-04	2004-05	2005-06	2006-07
G.A. & ANTIGIOCO	17,40%	19,12%	17,94%	22,99%	17,19%
PLACCAGGIO	29,20%	30,77%	27,77%	26,95%	38,13%
R&M	29,30%	26,89%	33,31%	28,61%	26,74%
RIMESSA LATERALE	6,59%	6,87%	5,32%	6,10%	2,55%
MISCHIA	17,51%	16,35%	15,66%	15,35%	15,39%

STAGIONE SPORTIVA

ARBITRI SERIE "A"

PERCENTUALE DEI CALCI NELLE VARIE FASI DI GIOCO RISPETTO AL TOTALE

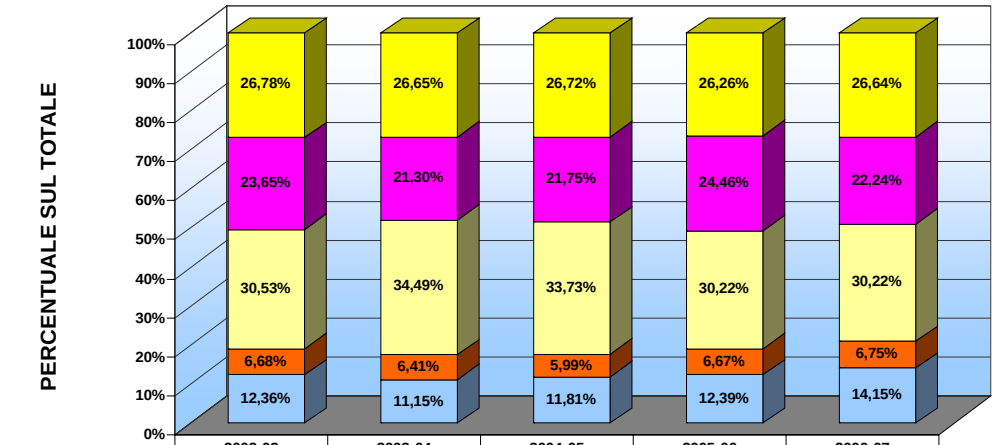

	2002-03	2003-04	2004-05	2005-06	2006-07
G.A. & ANTIGIOCO	26,78%	26,65%	26,72%	26,26%	26,64%
PLACCAGGIO	23,65%	21,30%	21,75%	24,46%	22,24%
R&M	30,53%	34,49%	33,73%	30,22%	30,22%
RIMESSA LATERALE	6,68%	6,41%	5,99%	6,67%	6,75%
MISCHIA	12,36%	11,15%	11,81%	12,39%	14,15%

STAGIONE SPORTIVA

ARBITRI SERIE "B"

PERCENTUALE DEI CALCI NELLE VARIE FASI DI GIOCO RISPETTO AL TOTALE

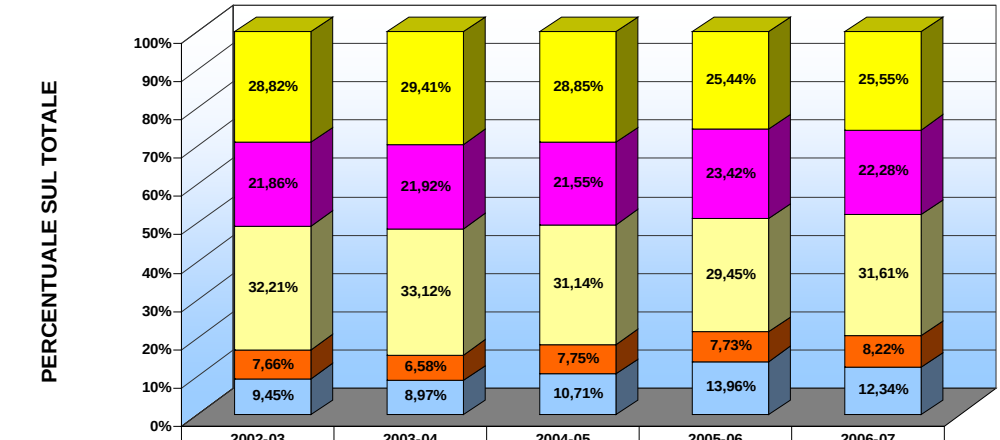

	2002-03	2003-04	2004-05	2005-06	2006-07
G.A. & ANTIGIOCO	28,82%	29,41%	28,85%	25,44%	25,55%
PLACCAGGIO	21,86%	21,92%	21,55%	23,42%	22,28%
R&M	32,21%	33,12%	31,14%	29,45%	31,61%
RIMESSA LATERALE	7,66%	6,58%	7,75%	7,73%	8,22%
MISCHIA	9,45%	8,97%	10,71%	13,96%	12,34%

STAGIONE SPORTIVA

ARBITRI STRANIERI

PERCENTUALE DEI CALCI NELLE VARIE FASI DI GIOCO RISPETTO AL TOTALE

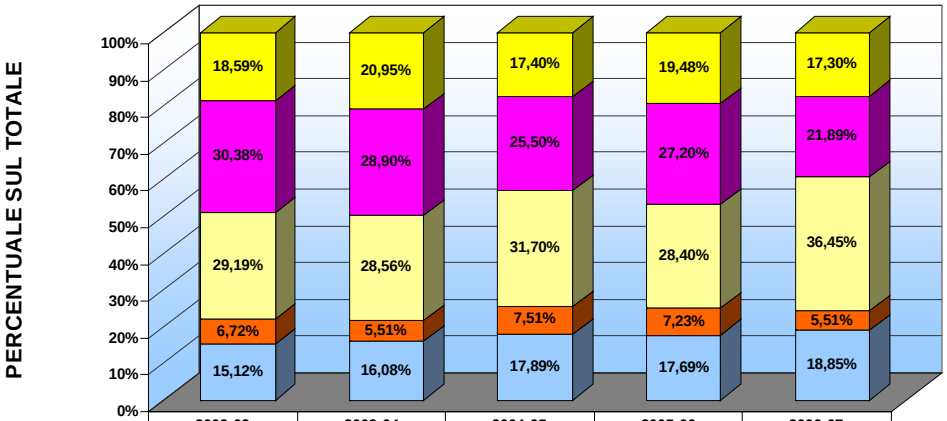

	2002-03	2003-04	2004-05	2005-06	2006-07
G.A. & ANTIGIOCO	18,59%	20,95%	17,40%	19,48%	17,30%
PLACCAGGIO	30,38%	28,90%	25,50%	27,20%	21,89%
R&M	29,19%	28,56%	31,70%	28,40%	36,45%
RIMESSA LATERALE	6,72%	5,51%	7,51%	7,23%	5,51%
MISCHIA	15,12%	16,08%	17,89%	17,69%	18,85%

STAGIONE SPORTIVA

PERCENTUALE DEI CALCI NELLE VARIE FASI DI GIOCO RISPETTO AL TOTALE - 2006/07

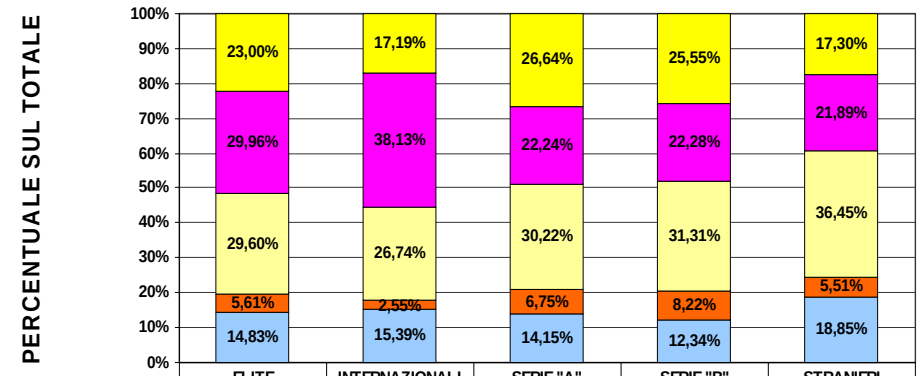

	ELITE	INTERNAZIONALI	SERIE "A"	SERIE "B"	STRANIERI
G.A. & ANTIGIOCO	23,00%	17,19%	26,64%	25,55%	17,30%
PLACCAGGIO	29,96%	38,13%	22,24%	22,28%	21,89%
R&M	29,60%	26,74%	30,22%	31,31%	36,45%
RIMESSA LATERALE	5,61%	2,55%	6,75%	8,22%	5,51%
MISCHIA	14,83%	15,39%	14,15%	12,34%	18,85%

CATEGORIA

CARTELLINI GIALLI - 2006/07

ARBITRI D'ELITE - INTERNAZIONALI - "A" - "B" - STRANIERI

CONFRONTO PERCENTUALI C.G. PER QUARTO DI GARA

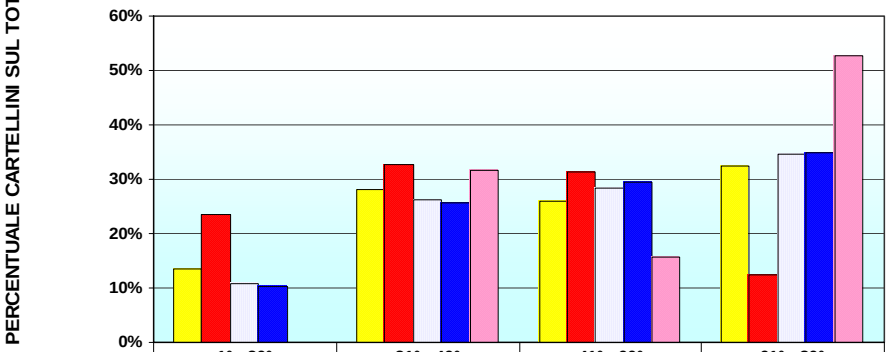

	1° - 20°	21° - 40°	41° - 60°	61° - 80°
ELITE	13,41%	28,05%	26,02%	32,52%
INTERNAZIONALI	23,44%	32,81%	31,25%	12,50%
SERIE "A"	10,70%	26,34%	28,48%	34,49%
SERIE "B"	10,14%	25,60%	29,39%	34,86%
STRANIERI	0,00%	31,58%	15,79%	52,63%

QUARTI DI GARA

CARTELLINI GIALLI - 2006/07

ARBITRI D'ELITE - INTERNAZIONALI - "A" - "B" - STRANIERI

CONFRONTO PERCENTUALI C.G. PER TEMPO DI GARA

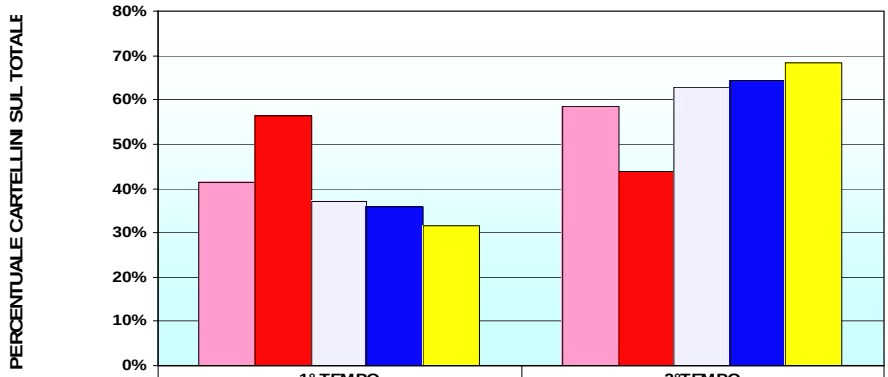

	1° TEMPO	2°TEMPO
ELITE	41,46%	58,54%
INTERNAZIONALI	56,25%	43,75%
SERIE "A"	37,04%	62,97%
SERIE "B"	35,74%	64,26%
STRANIERI	31,58%	68,42%

QUARTI DI GARA

CARTELLINI GIALLI ARBITRI D'ELITE

CONFRONTO TRA LE STAGIONI 2002/03 (240 GARE) - 2003/04 (208 GARE) - 2004/05 (238 GARE) - 2005/06 (286 GARE) - 2006/07 (244 GARE)

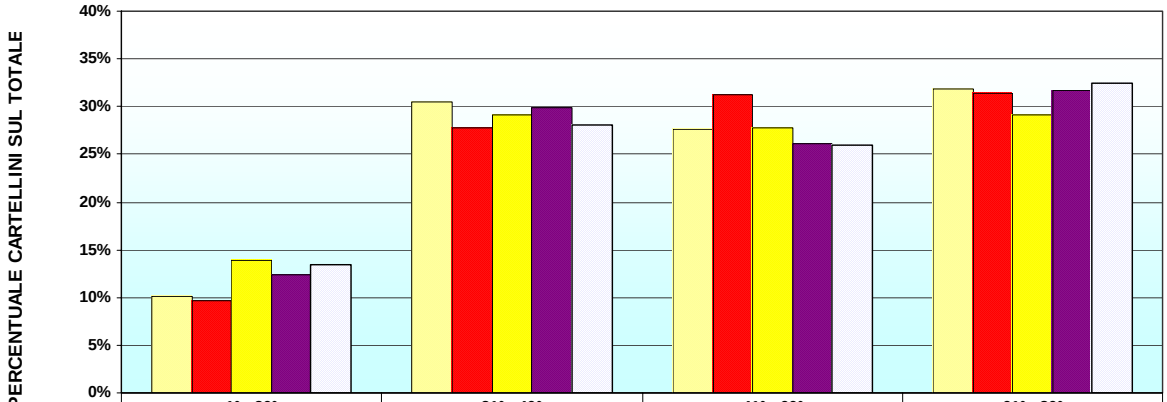

	1° - 20°	21° - 40°	41° - 60°	61° - 80°
2002-03	10,16%	30,46%	27,59%	31,79%
2003-04	9,60%	27,73%	31,20%	31,47%
2004-05	13,95%	29,18%	27,70%	29,18%
2005-06	12,41%	29,86%	26,08%	31,65%
2006-07	13,41%	28,05%	26,02%	32,52%

QUARTI DI GARA

CARTELLINI GIALLI ARBITRI DI SERIE "A"

CONFRONTO TRA LE STAGIONI 2002/03 (312 GARE) - 2003/04 (308 GARE) - 2004/05 (418 GARE) - 2005/06 (352 GARE) - 2006/07 (387 GARE)

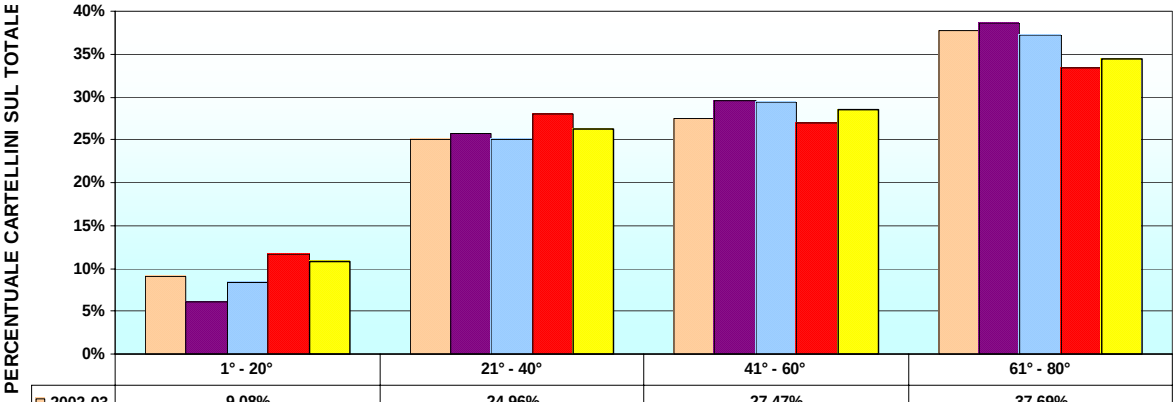

	1° - 20°	21° - 40°	41° - 60°	61° - 80°
2002-03	9,08%	24,96%	27,47%	37,69%
2003-04	6,03%	25,80%	29,48%	38,69%
2004-05	8,33%	25,00%	29,41%	37,25%
2005-06	11,65%	27,98%	27,04%	33,33%
2006-07	10,70%	26,34%	28,48%	34,49%

QUARTI DI GARA

CARTELLINI GIALLI ARBITRI DI SERIE "B"

CONFRONTO TRA LE STAGIONI 2002/03 (275 GARE) - 2003/04 (557 GARE) - 2004/05 (623 GARE) - 2005/06 (658 GARE) - 2006/07 (643 GARE)

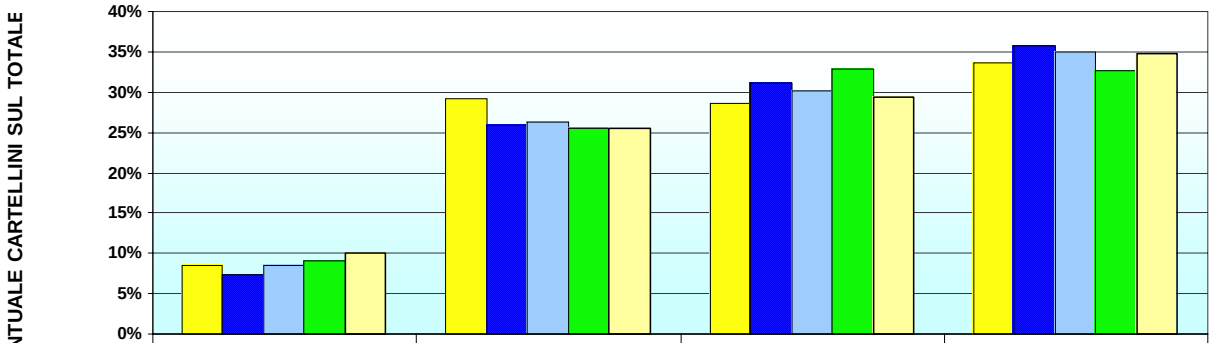

	1° - 20°	21° - 40°	41° - 60°	61° - 80°
2002-03	8,55%	29,22%	28,63%	33,60%
2003-04	7,27%	25,89%	31,04%	35,80%
2004-05	8,55%	26,32%	30,15%	34,98%
2005-06	9,07%	25,59%	32,76%	32,58%
2006-07	10,14%	25,60%	29,39%	34,86%

QUARTI DI GARA

MEDIA CARTELLINI GIALLI

CONFRONTO TRA LE STAGIONI 2002/03 - 2003/04 - 2004/05 - 2005/06 - 2006/07

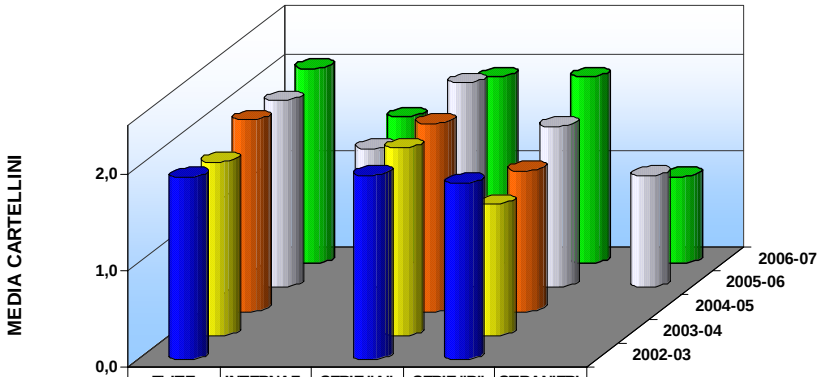

	ELITE	INTERNAZ.	SERIE "A"	SERIE "B"	STRANIERI
2002-03	1,89		1,91	1,83	
2003-04	1,80		1,94	1,36	
2004-05	1,99		1,95	1,46	
2005-06	1,94	1,44	2,12	1,67	1,16
2006-07	2,02	1,52	1,93	1,93	0,90

CATEGORIE ARBITRALI

MEDIA CARTELLINI GIALLI PER CATEGORIA - 2006/07

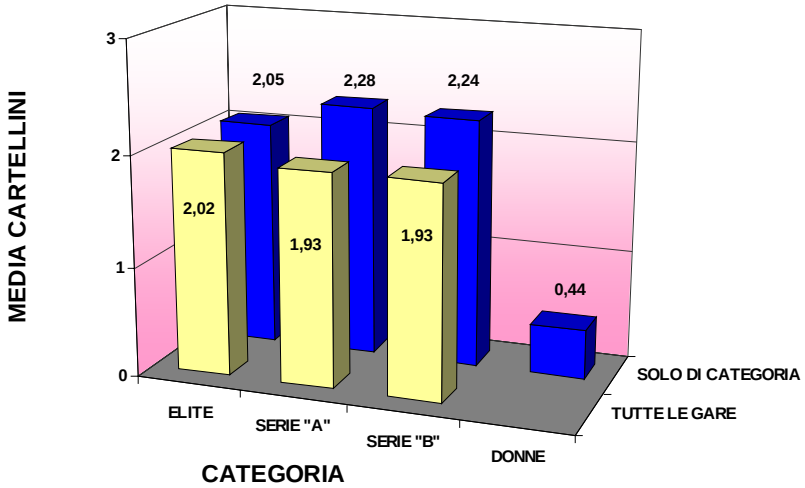

	ELITE	SERIE "A"	SERIE "B"	DONNE
TUTTE LE GARE	2,02	1,93	1,93	
SOLO DI CATEGORIA	2,05	2,28	2,24	0,44

MEDIA CARTELLINI ROSSI

CONFRONTO TRA LE STAGIONI 2002/03 - 2003/04 - 2004/05 - 2005/06 - 2006/07

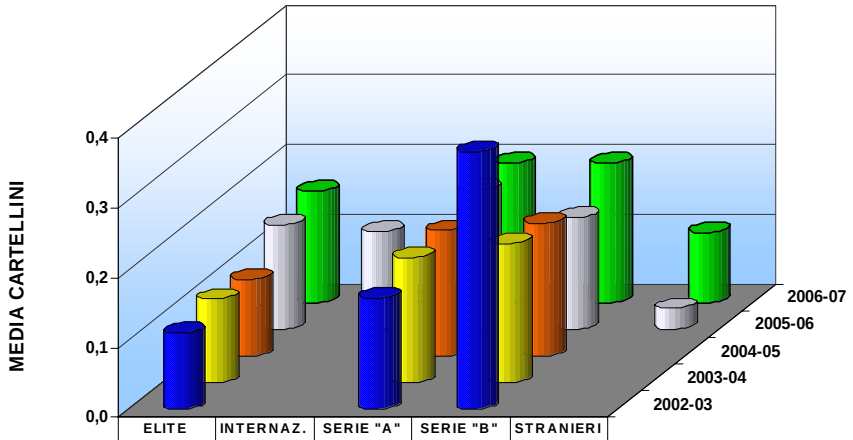

	ELITE	INTERNAZ.	SERIE "A"	SERIE "B"	STRANIERI
2002-03	0,11		0,16	0,37	
2003-04	0,12		0,18	0,20	
2004-05	0,11		0,18	0,19	
2005-06	0,15	0,14	0,20	0,16	0,03
2006-07	0,16	0,00	0,20	0,20	0,10

CATEGORIE ARBITRALI

MEDIA CARTELLINI ROSSI PER CATEGORIA - 2006/07

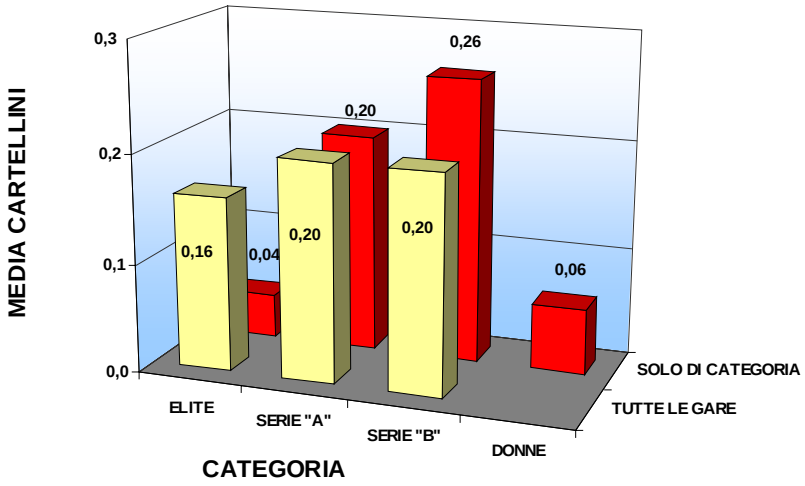

	ELITE	SERIE "A"	SERIE "B"	DONNE
TUTTE LE GARE	0,16	0,20	0,20	
SOLO DI CATEGORIA	0,04	0,20	0,26	0,06

MISCHIE RIPETUTE - 2006/07

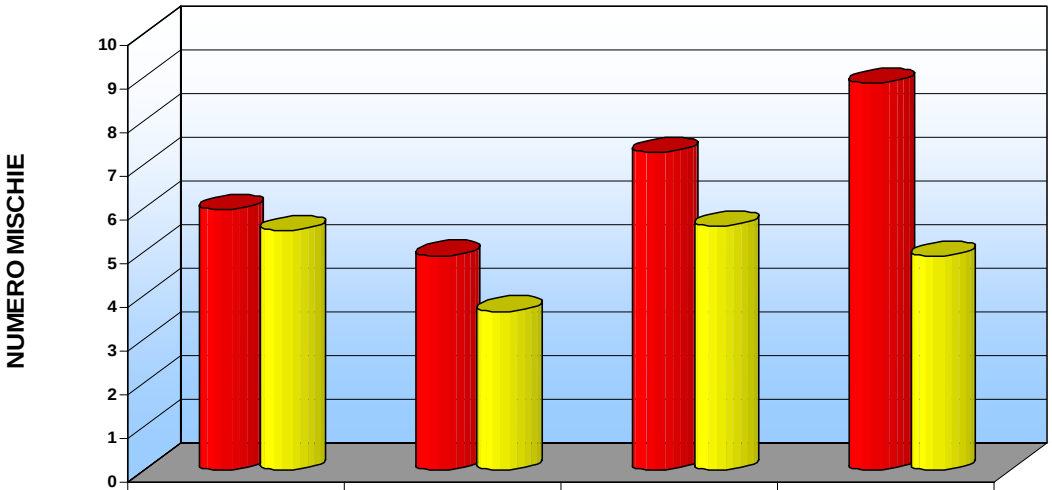

	ELITE	SERIE "A"	SERIE "B"	STRANIERI
al 31.12.06	5,98	4,91	7,29	8,88
dal 01.01.07	5,49	3,63	5,59	4,89

CATEGORIA

01 LUGLIO 2007
C.N.Ar.
Centro Studi
Il Coordinatore - RDO
CLAUDIO GIACOMEL